

Jak założyć profil zaufany - instrukcja

Data publikacji: 20.03.2020 Data modyfikacji: 11.04.2020

Profil Zaufany to bezpłatne narzędzie, dzięki któremu można załatwiać sprawy urzędowe online w serwisach administracji publicznej, bez wychodzenia z domu.

24h/7 dni w tygodniu – Profil Zaufany możesz założyć i potwierdzić w pełni online przy pomocy zewnętrznego dostawcy tożsamości, np. banku

Jak założyć Profil Zaufany bez wychodzenia z domu?

1. Przejdź na stronę: <https://pz.gov.pl/> i wybierz Zarejestruj się

profil zaufany

Zaloguj się Zarejestruj się

PROFIL ZAUFANY AKTUALNOŚCI POMOC KONTAKT

Masz firmę? Podpisz JPK_VAT profilem zaufany

Pobierz bezpłatną aplikację Podpisz Profilem Zaufanym

01 Co to jest Profil Zaufany?

Profil Zaufany to **bezpłatne narzędzie**, dzięki któremu można załatwiać sprawy urzędowe **online** w serwisach administracji publicznej, **bez wychodzenia z domu**.

Teraz możesz założyć i potwierdzić Profil Zaufany online za pośrednictwem **bankowości elektronicznej**

Dodatkowo, możesz założyć Profil Zaufany przez internet i potwierdzić go w **Punkcie Potwierdzającym**

02 Jak założyć i potwierdzić?

24h/7 dni w tygodniu – Profil Zaufany możesz założyć i potwierdzić w pełni online przy pomocy **zewnętrznego dostawcy tożsamości, np. banku**

krok 1 W systemie bankowości elektronicznej twojego banku, **wypełnij formularz o założenie Profilu Zaufanego**


krok 2 Operację potwierdź **bankowym kodem autoryzacyjnym**. Na Twój adres mailowy otrzymasz potwierdzenie założenia konta

03 Co można załatwić?

- Zalogować do **Internetowego Konta Pacjenta (IKP)**
- Podpisać **JPK_VAT**
- Złożyć **wniosek o rejestrację działalności gospodarczej**
- Zgłosić utratę **dokumentu tożsamości**
- Wystąpić o **Europejską Kartę Ubezpieczenia Zdrowotnego**
- Załatwić **sprawy urzędowe dla swych rodziny**: becikowe, świadczenia rodzicielskie, Karta Dużej Rodziny, Świadczenie o Funduszu Alimentacyjnym
- Uzyskać **odpis aktu stanu cywilnego**
- **Dziesiątki innych spraw**

Założ Profil Zaufany i potwierdź → **ONLINE** lub **W PUNKCIE POTWIERDZAJĄCYM**


2. Wybierz sposób uzyskania Profilu Zaufanego: Banki i inni dostawcy (Istnieje możliwość potwierdzenia Profilu Zaufanego w Punkcie Potwierdzającym lub przy pomocy e-dowodu)
Uwaga: Wybierając „e-dowód” musimy posiadać dowód osobisty z warstwą elektroniczną oraz czytnik NFC.

profil zaufany 

PROFIL ZAUFANY AKTUALNOŚCI POMOC KONTAKT

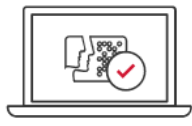
Wybierz sposób uzyskania Profilu Zaufanego

Formularz online




Potwierdzisz w placówce

Banki i inni dostawcy



Potwierdzisz online


e-dowód




Potwierdzisz online dowodem osobistym z warstwą elektroniczną

ePUAP 2 NOTA PRAWNA REGULAMIN MAPA

Portal nadzorowany przez [Ministerstwo Cyfryzacji](#). © Wszystkie prawa zastrzeżone.

 **INNOWACYJNA GOSPODARKA**
NARODOWA STRATEGIA SPÓJNOŚCI

 **Ministerstwo Cyfryzacji**

UNIA EUROPEJSKA
EUROPEJSKI FUNDUSZ SPOŁECZNY

3. Wybierz swojego dostawcę tożsamości - swój bank

profil zaufany

Zaloguj

PROFIL ZAUFANY AKTUALNOŚCI POMOC KONTAKT

Rejestracja w Profilu Zaufany

Zmień sposób n

Wybierz swojego dostawcę tożsamości

Logos of banks: T-Mobile, Bank Polski, inteligo, Santander, Bank Pekao, mBank, ING, envelo, Millennium, Alior Bank.

Przeczytaj, jak przetwarzamy tw

ePUAP 2

NOTA PRAWNA REGULAMIN MAPA STRONY

Portal nadzorowany przez Ministerstwo Cyfryzacji. © Wszystkie prawa zastrzeżone.

INNOWACYJNA GOSPODARKA

Ministerstwo Cyfryzacji

UNIA EUROPEJSKA EUROPEJSKI FUNDUSZ SPOŁECZNY

4. W zależności od wybranego banku proces rejestracji może się nieco różnić. Przykładowo wybierając mBank, po poprawnym logowaniu, należy przejść w zakładkę EURZĄD, wybrać ZAREJSTRUJ Profil Zaufany, sprawdzić poprawność danych, zanotować identyfikator Profilu Zaufanego, zaakceptować i zatwierdzić rejestrację.
Poprawność rejestracji Profilu Zaufanego można sprawdzić wchodząc ponownie na stronę <https://pz.gov.pl> i wybierając Zaloguj się.
5. Po poprawnym założeniu Profilu Zaufanego możesz składać wnioski elektroniczne do urzędu.

Załączniki

[Jak założyć profil zaufany.pdf \(pdf, 462 KB\)](#)