

# Jak założyć profil zaufany - instrukcja

Data publikacji: 20.03.2020 Data modyfikacji: 11.04.2020

Profil Zaufany to bezpłatne narzędzie, dzięki któremu można załatwiać sprawy urzędowe online w serwisach administracji publicznej, bez wychodzenia z domu.

24h/7 dni w tygodniu – Profil Zaufany możesz założyć i potwierdzić w pełni online przy pomocy zewnętrznego dostawcy tożsamości, np. banku

Jak założyć Profil Zaufany bez wychodzenia z domu?

1. Przejdź na stronę: <https://pz.gov.pl/> i wybierz Zarejestruj się

**profil zaufany**

Zaloguj się Zarejestruj się

PROFIL ZAUFANY AKTUALNOŚCI POMOC KONTAKT

Masz firmę? Podpisz JPK\_VAT profilem zaufany

Pobierz bezpłatną aplikację Podpisz Profilem Zaufanym

**01 Co to jest Profil Zaufany?**

Profil Zaufany to **bezpłatne narzędzie**, dzięki któremu można załatwiać sprawy urzędowe **online** w serwisach administracji publicznej, **bez wychodzenia z domu**.

Teraz możesz założyć i potwierdzić Profil Zaufany online za pośrednictwem **bankowości elektronicznej**

Dodatkowo, możesz założyć Profil Zaufany przez internet i potwierdzić go w **Punkcie Potwierdzającym**

**02 Jak założyć i potwierdzić?**

**24h/7 dni w tygodniu** – Profil Zaufany możesz założyć i potwierdzić w pełni online przy pomocy **zewnętrznego dostawcy tożsamości, np. banku**

**krok 1** W systemie bankowości elektronicznej twojego banku, **wypełnij formularz o założenie Profilu Zaufanego**


**krok 2** Operację potwierdź **bankowym kodem autoryzacyjnym**. Na Twój adres mailowy otrzymasz potwierdzenie założenia konta

**03 Co można załatwić?**

- Zalogować do **Internetowego Konta Pacjenta (IKP)**
- Podpisać **JPK\_VAT**
- Złożyć **wniosek o rejestrację działalności gospodarczej**
- Zgłosić utratę **dokumentu tożsamości**
- Wystąpić o **Europejską Kartę Ubezpieczenia Zdrowotnego**
- Załatwić **sprawy urzędowe dla swych rodziny**: becikowe, świadczenia rodzicielskie, Karta Dużej Rodziny, Świadczenie o Funduszu Alimentacyjnym
- Uzyskać **odpis aktu stanu cywilnego**
- **Dziesiątki innych spraw**

Załącz Profil Zaufany i potwierdź → **ONLINE** lub **W PUNKCIE POTWIERDZAJĄCYM**


2. Wybierz sposób uzyskania Profilu Zaufanego: Banki i inni dostawcy (Istnieje możliwość potwierdzenia Profilu Zaufanego w Punkcie Potwierdzającym lub przy pomocy e-dowodu)  
Uwaga: Wybierając „e-dowód” musimy posiadać dowód osobisty z warstwą elektroniczną oraz czytnik NFC.

**profil zaufany** 

PROFIL ZAUFANY    AKTUALNOŚCI    POMOC    KONTAKT

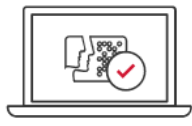
### Wybierz sposób uzyskania Profilu Zaufanego

**Formularz online**




Potwierdzisz w placówce

**Banki i inni dostawcy**



Potwierdzisz online


**e-dowód**




Potwierdzisz online dowodem osobistym z warstwą elektroniczną

**ePUAP 2**    NOTA PRAWNA    REGULAMIN    MAPA

Portal nadzorowany przez [Ministerstwo Cyfryzacji](#). © Wszystkie prawa zastrzeżone.

 **INNOWACYJNA GOSPODARKA**  
NARODOWA STRATEGIA SPÓJNOŚCI

 **Ministerstwo Cyfryzacji**

**UNIA EUROPEJSKA**  
EUROPEJSKI FUNDUSZ SPOŁECZNY

3. Wybierz swojego dostawcę tożsamości - swój bank

profil  
zaufany

Zaloguj

PROFIL ZAUFANYAKTUALNOŚCIPOMOCKONTAKT

Rejestracja w Profilu Zaufany

Zmień sposób n

Wybierz swojego dostawcę tożsamości

  
USŁUGI BANKOWE  
Kontakt z nami przez Alior Bank

  
Bank Polski

















▼ Przeczytaj, jak przetwarzamy tw

ePUAP 2

NOTA PRAWNAREGULAMINMAPA STRONY

Portal nadzorowany przez [Ministerstwo Cyfryzacji](#). © Wszystkie prawa zastrzeżone.

  
INNOWACYJNA  
GOSPODARKA  
NAPRAWIANIE STRATYKALNOŚCI

  
Ministerstwo  
Cyfryzacji

UNIA EUROPEJSKA  
EUROPEJSKI  
FUNDUSZ SPOŁECZNY



4. W zależności od wybranego banku proces rejestracji może się nieco różnić. Przykładowo wybierając mBank, po poprawnym logowaniu, należy przejść w zakładkę EURZĄD, wybrać ZAREJSTRUJ Profil Zaufany, sprawdzić poprawność danych, zanotować identyfikator Profilu Zaufanego, zaakceptować i zatwierdzić rejestrację.  
Poprawność rejestracji Profilu Zaufanego można sprawdzić wchodząc ponownie na stronę <https://pz.gov.pl> i wybierając Zaloguj się.
5. Po poprawnym założeniu Profilu Zaufanego możesz składać wnioski elektroniczne do urzędu.

#### Załączniki

[Jak założyć profil zaufany.pdf](#) (pdf, 462 KB)